



Katholische Hochschule
für Sozialwesen Berlin

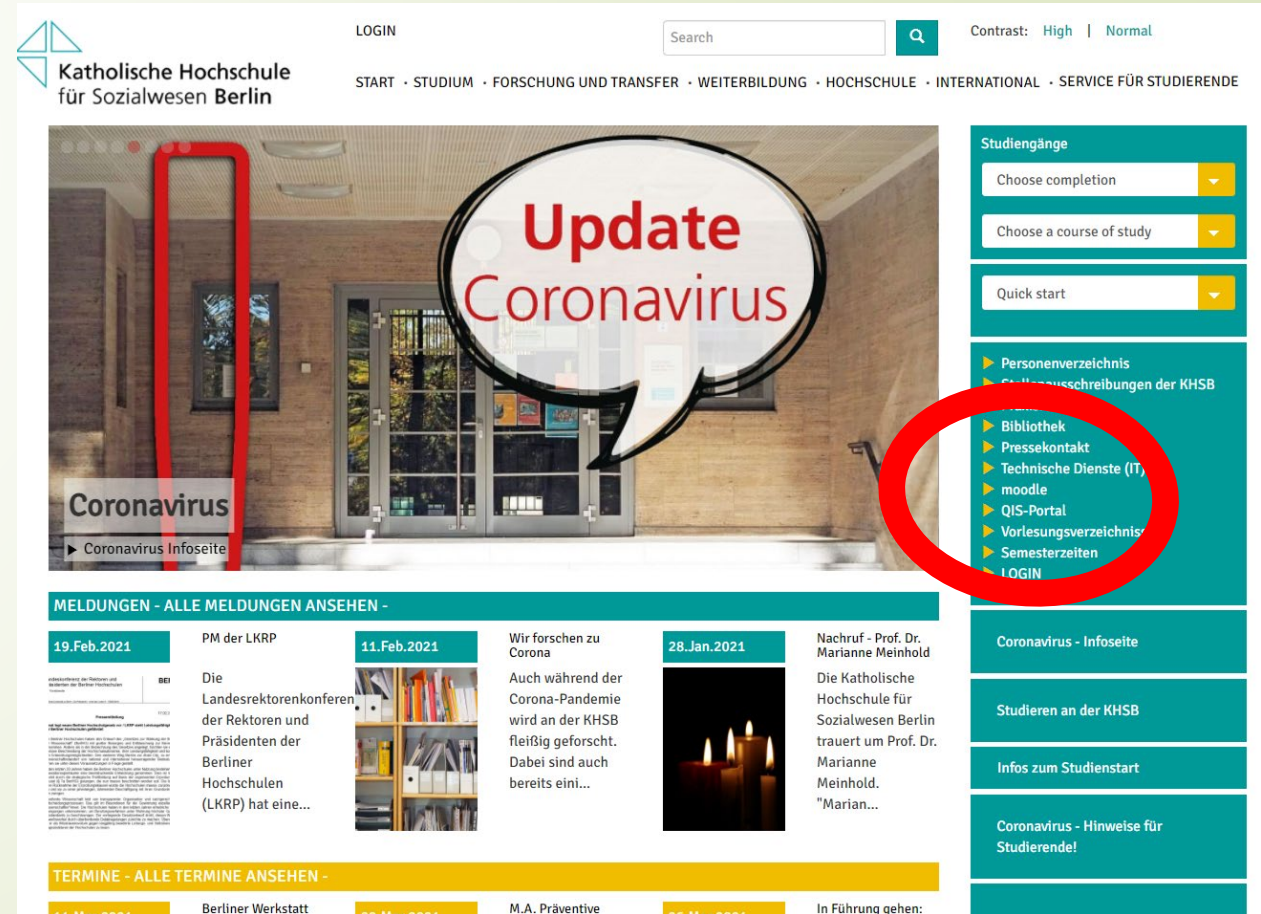


IT an der KHSB

Hinweise für Ihren Studienverlauf

Informationen zum nachlesen

- Homepage der Hochschule
<https://www.khsb-berlin.de/>
- **Technische Dienste (IT)**
Weiterführende Informationen



The screenshot shows the homepage of the Katholische Hochschule für Sozialwesen Berlin. The header includes the logo, navigation links (START, STUDIUM, FORSCHUNG UND TRANSFER, WEITERBILDUNG, HOCHSCHULE, INTERNATIONAL, SERVICE FÜR STUDIERENDE), a search bar, and contrast settings. The main banner features a photo of a building entrance with a large speech bubble saying "Update Coronavirus" and a red box highlighting a "Coronavirus" button. A red circle highlights the "Technische Dienste (IT)" link in the right sidebar menu. Below the banner, there are sections for "MELDUNGEN - ALLE MELDUNGEN ANSEHEN -" and "TERMINE - ALLE TERMINE ANSEHEN -".

Coronavirus
Coronavirus Infoseite

Update Coronavirus

Technische Dienste (IT)

MELDUNGEN - ALLE MELDUNGEN ANSEHEN -

19.Feb.2021
PM der LKRP
Die Landesrektorenkonferenz der Rektoren und Präsidenten der Berliner Hochschulen (LKRP) hat eine...

11.Feb.2021
Wir forschen zu Corona
Auch während der Corona-Pandemie wird an der KHSB fleißig geforscht. Dabei sind auch bereits eini...

28.Jan.2021
Nachruf - Prof. Dr. Marianne Meinhold
Die Katholische Hochschule für Sozialwesen Berlin trauert um Prof. Dr. Marianne Meinhold. "Marian...

TERMINE - ALLE TERMINE ANSEHEN -

14.Mär.2021
Berliner Werkstatt

20.Mär.2021
M.A. Präventive

25.Mär.2021
In Führung gehen:

Dienste und Angebote

Grundsätzlich:

- **Studentische KHSB-Mailadresse**
- **Lernplattform Moodle** (auch per App möglich)

Optional:

- WLAN
- Arbeiten von zuhause (Citrix – „Virtuellen Arbeitsplatz“)
- Medienwerkstatt
- PC-Pool, Schulungsraum S202, Medienwagen
- Microsoft Office 365 ProPlus (Drittanbieter)

Die KHSB-Mailadresse und Moodle

Für die Lernplattform Moodle und zum Abruf Ihrer studentischen KHSB-Mailadresse haben Sie gesonderte Zugangsdaten erhalten:

- **KHSB-Mail:** Anschreiben per Post zu Beginn Ihres Studiums
Web: <https://www.office.com/>
Login: vorname.nachname@stud.khsb-berlin.de

Bitte verwenden Sie Ihre KHSB-Mailadresse für jeglichen Mailverkehr mit allen Bereichen der Hochschule.

Ansprechpartner:
PC-Pool-Admin, Per Mail: pcpool@khsb-berlin.de

- **Moodle:** Mail an Ihre KHSB-Mailadresse
Web: www.lernplattform.khsb-berlin.de
Login: Matrikel-Nr.+0

Ansprechpartner bei ausschließlich technischen Fragen:
Moodle-Admin, Per Mail: moodle@khsb-berlin.de
Bei Fragen zum Kurs wenden Sie sich bitte an Ihre Dozierenden.

Dieses Schreiben erhalten?



Katholische Hochschule
für Sozialwesen Berlin

Staatlich anerkannte Fachhochschule für Sozialwesen
Catholic University of Applied Sciences

Studierendensekretariat

Kath. Hochschule für Sozialwesen Berlin (KHSB)
Köpenicker Allee 39-57 • 10318 Berlin

Frau
Erna Musterfrau
Köpenicker Allee 38
10318 Berlin

19.09.2018

Sehr geehrte Frau Musterfrau,

die Katholische Hochschule für Sozialwesen Berlin (KHSB) vergibt für ihre immatrikulierten Studierenden eine automatisch generierte hochschuleigene E-Mail-Adresse.

Die E-Mail-Adresse setzt sich aus dem Vornamen, Namen sowie einem festen Teil, der Kennung als Studierende der KHSB, zusammen (z. B. max.mustermann@stud.khsb-berlin.de) und wird vom Studierendenverwaltungsprogramm automatisch in Kleinbuchstaben erstellt. Die Schreibweise in Großbuchstaben hat jedoch keinen Einfluss auf die Funktionalität.

Bei Namensdoppelungen wird die Adresse um ein weiteres Unterscheidungsmerkmal ergänzt.

Hier die Angaben zu Ihrer E-Mail-Adresse:

erna.musterfrau@stud.khsb-berlin.de

und das persönliche Kennwort:

ABC-xyz-987

Das Kennwort ist sofort gültig und kann jederzeit, muss jedoch nicht zwingend geändert werden. Wenden Sie sich dafür ausschließlich per E-Mail an die studentischen Mitarbeiter des PC-Pools unter pcpool@khsb-berlin.de.

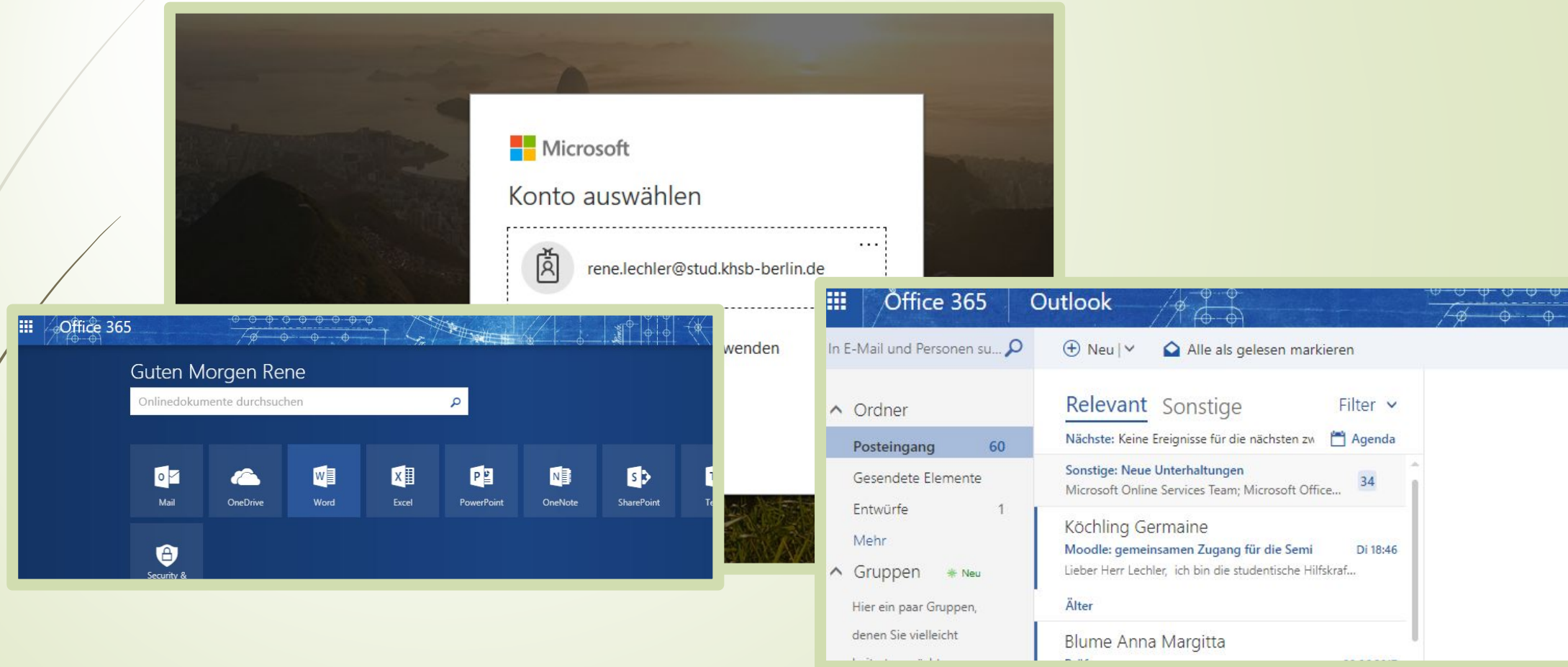
Den E-Mail-Server erreichen Sie über die folgenden Link, den Sie bitte in die Adresszeile Ihres Browsers eintragen:

<https://login.microsoftonline.com>

Hier geben Sie Ihre E-Mail-Adresse und das persönliche Kennwort in die Anmeldemaske ein.

Diese Adressen dienen dazu, Mitteilungen von Lehre und Verwaltung der KHSB unkompliziert zeit- und kostensparend an Sie zu versenden. Da künftig ausschließlich die hochschuleigene Adresse für alle

Studentische KHSB-Mailadresse: vorname.nachname@stud.khsb-berlin.de



Login: vorname.nachname@stud.khsb-berlin.de

Wenn online nicht reicht: Microsoft Office 365 ProPlus

Microsoft Office 365 ProPlus

Eingeschriebene Studierende können persönlich Microsoft Office 365 Pro Plus für den PC (auch die Version für Mac und die Vollversion für Apples iPad und iPhone sowie Android) beziehen. Diese kann auf bis zu 5 Systemen installiert werden. Studierende können darüber hinaus auch Windows 10 Education direkt beziehen.

➤ Für die Nutzung von Microsoft Office 365 Pro Plus, melden Sie sich bitte bei der EDV (pcpool@khsb.berlin.de).

Lernplattform Moodle

(Login: Matrikel-Nr.+0)

Lernplattform KHSB Berlin

Anmeldename

Anmeldename oder Kennwort vergessen?

Kennwort

Cookies müssen aktiviert sein! ?

☐ Anmeldenamen merken

Anmelden

Kursübersicht

Zeitleiste

Kurse

Laufend

Künftig

Vergangen

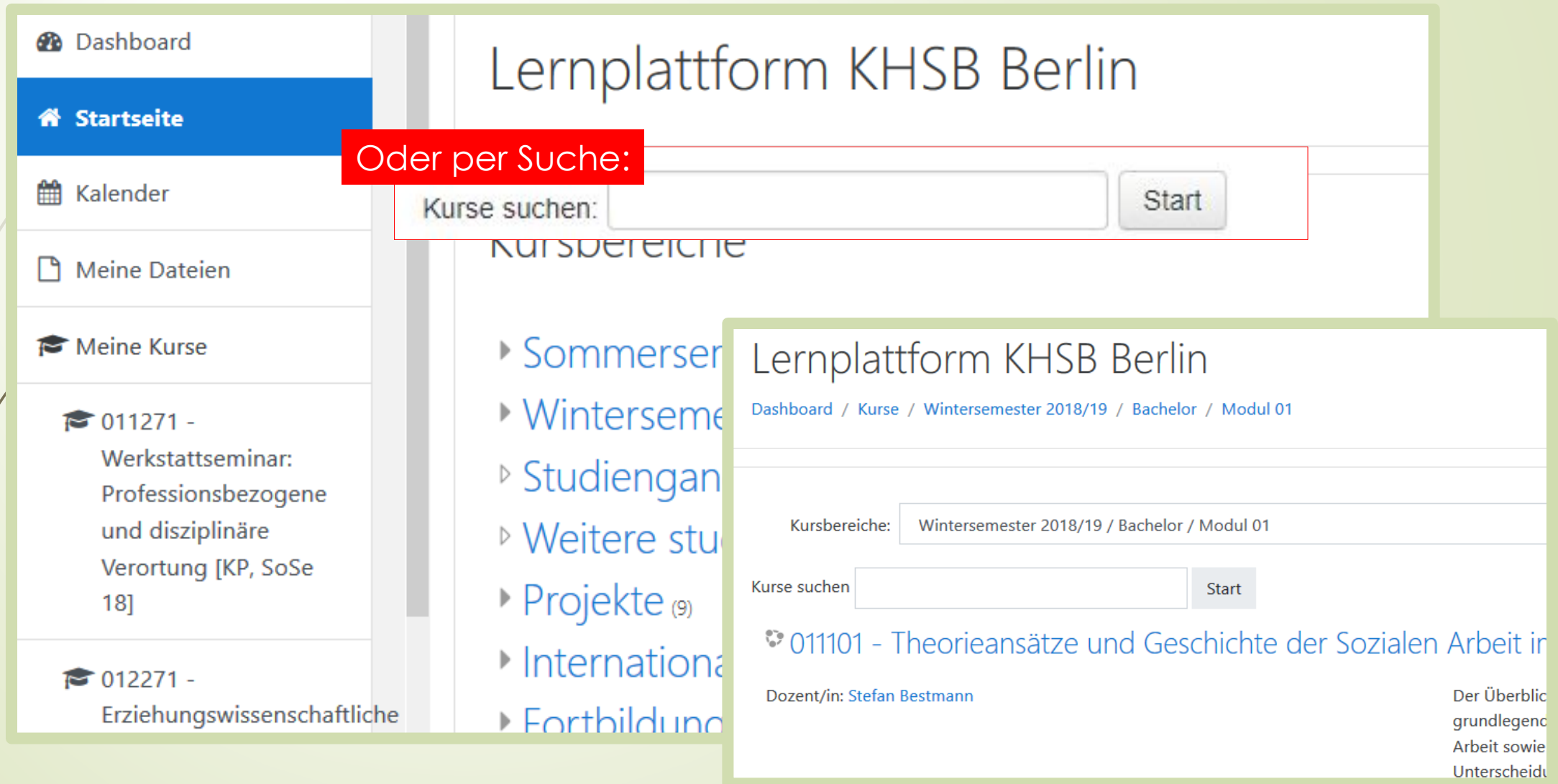
0%

011271 - Werkstattseminar:
Professionsbezogene und disziplinäre
Verortung [KP, SoSe 18]

0%

01227
Grund

Lernplattform Moodle - Struktur



The screenshot displays the Moodle KHSB Berlin interface. On the left is a sidebar menu with the following items: Dashboard, **Startseite** (highlighted in blue), Kalender, Meine Dateien, Meine Kurse, and a list of courses including 011271 - Werkstattseminar: Professionsbezogene und disziplinäre Verortung [KP, SoSe 18] and 012271 - Erziehungswissenschaftliche. The main content area is titled 'Lernplattform KHSB Berlin' and features a search bar with the text 'Kurse suchen:' and a 'Start' button. Below the search bar, a list of course areas is visible, including 'Sommersemester', 'Wintersemester', 'Studiengang', 'Weitere studie', 'Projekte (9)', 'International', and 'Fortbildung'. An inset window on the right shows a detailed view of a course, 'Lernplattform KHSB Berlin', with a breadcrumb trail: Dashboard / Kurse / Wintersemester 2018/19 / Bachelor / Modul 01. It includes a search bar with the text 'Kursbereiche: Wintersemester 2018/19 / Bachelor / Modul 01', a search bar with the text 'Kurse suchen' and a 'Start' button, and a list of courses including '011101 - Theorieansätze und Geschichte der Sozialen Arbeit in'. The bottom right corner of the inset window contains the text 'Der Überblick grundlegend Arbeit sowie Unterscheid'.

Oder per Suche:

Kurse suchen:

Kursbereiche

- ▶ Sommersemester
- ▶ Wintersemester
- ▶ Studiengang
- ▶ Weitere studie
- ▶ Projekte (9)
- ▶ International
- ▶ Fortbildung

Lernplattform KHSB Berlin

Dashboard / Kurse / Wintersemester 2018/19 / Bachelor / Modul 01

Kursbereiche:

Kurse suchen

011101 - Theorieansätze und Geschichte der Sozialen Arbeit in

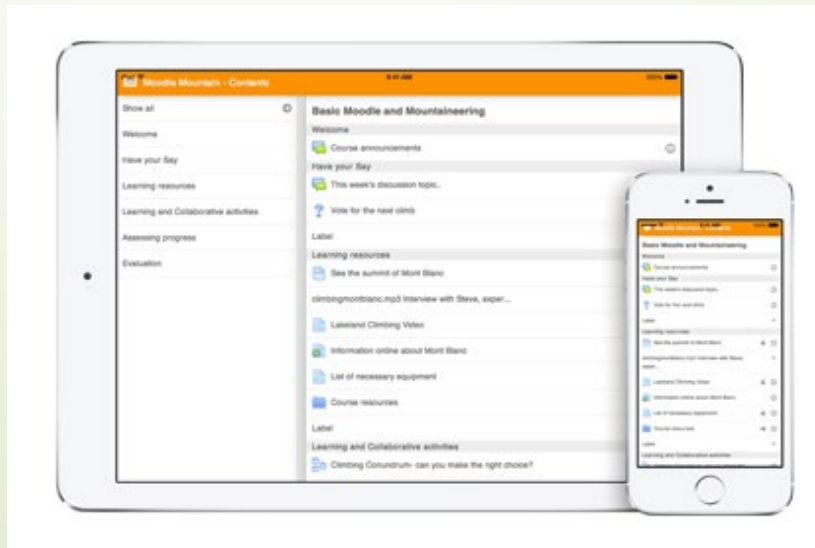
Dozent/in: [Stefan Bestmann](#)

Der Überblick grundlegend Arbeit sowie Unterscheid

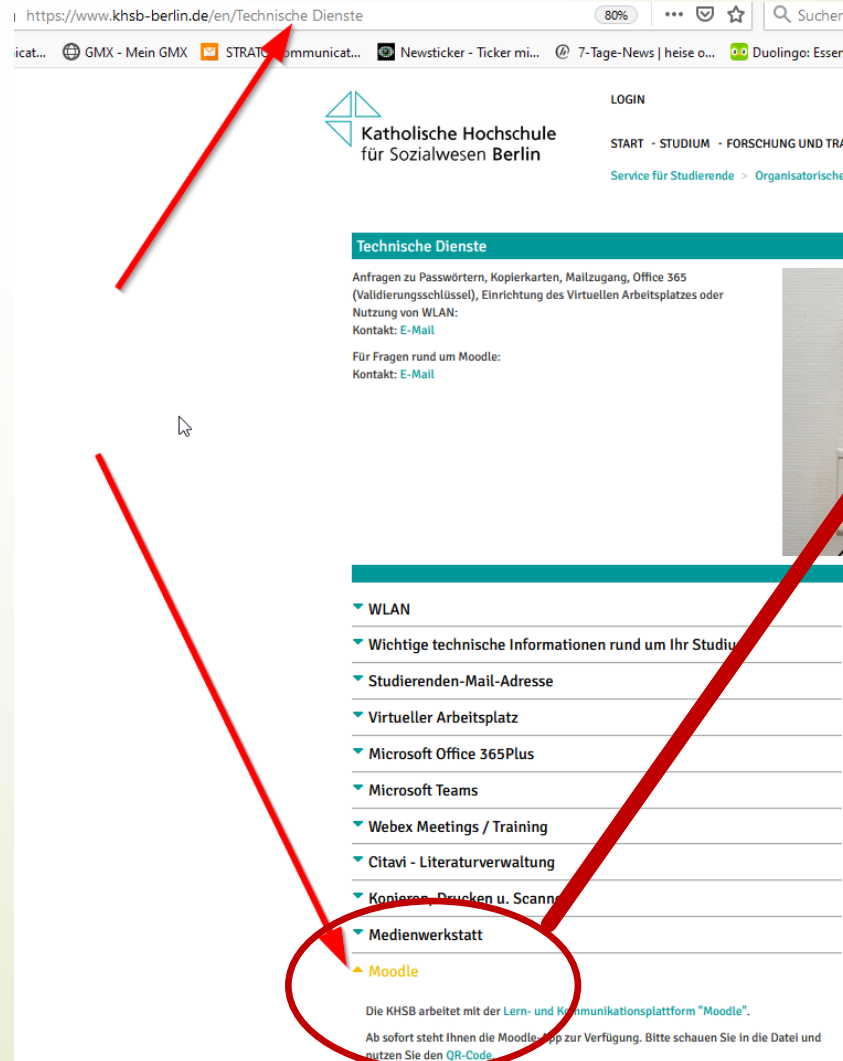
Moodle Mobile App



- Diese App ist mit allen Geräten kompatibel!
- Wo kann ich die Software beziehen?
Play Store (Android) oder
App Store (IOS) oder
- Webseite: <https://lernplattform.khsb-berlin.de>
anschließend anmelden mit Anmeldenamen & Passwort




Hilfestellung für Moodle



https://www.khsb-berlin.de/en/Technische Dienste

80% Suchen

ic... GMX - Mein GMX STRATO Communicat... Newsticker - Ticker mi... 7-Tage-News | heise o... Duolingo: Essen

 **Katholische Hochschule
für Sozialwesen Berlin**

LOGIN

START - STUDIUM - FORSCHUNG UND TRAN

Service für Studierende > Organisatorisches

Technische Dienste

Anfragen zu Passwörtern, Kopierkarten, Mailzugang, Office 365
(Validierungsschlüssel), Einrichtung des Virtuellen Arbeitsplatzes oder
Nutzung von WLAN:
Kontakt: [E-Mail](#)

Für Fragen rund um Moodle:
Kontakt: [E-Mail](#)

- ▼ WLAN
- ▼ Wichtige technische Informationen rund um Ihr Studium
- ▼ Studierenden-Mail-Adresse
- ▼ Virtueller Arbeitsplatz
- ▼ Microsoft Office 365Plus
- ▼ Microsoft Teams
- ▼ Webex Meetings / Training
- ▼ Citavi - Literaturverwaltung
- ▼ Kopieren, Drucken u. Scannen
- ▼ Medienwerkstatt
- ▲ Moodle

Die KHSB arbeitet mit der Lern- und Kommunikationsplattform "Moodle".
Ab sofort steht Ihnen die Moodle-App zur Verfügung. Bitte schauen Sie in die Datei und
nutzen Sie den QR-Code.

▲ Moodle

Die KHSB arbeitet mit der Lern- und Kommunikationsplattform "Moodle".

Ab sofort steht Ihnen die Moodle-App zur Verfügung. Bitte schauen Sie in die Datei und
nutzen Sie den QR-Code.

- Moodle-Kurzanleitung für Lehrende
- Anleitung zum Einbetten von Youtube- u. selbsterstellten Filmen
- Moodle-Kurzanleitung für Studierende

Für Fragen rund um Moodle:
Kontakt: [E-Mail](#)

Was nutze ich wofür?

Login: Matrikel-Nr.+0

- **Arbeiten von zuhause (Citrix – „Virtuellen Arbeitsplatz“):**

Nutzung von Windows 10, Office 2016, Bibliotheks-Datenbanken (wie im PC-Pool)

Web: <https://study.khsb-berlin.de>

Detaillierte Anleitung auf der KHSB-Homepage

- **WLAN:** mit „public“ verbinden, anschließend mit Matrikel-Nr.+0 anmelden

Ansprechpartner:

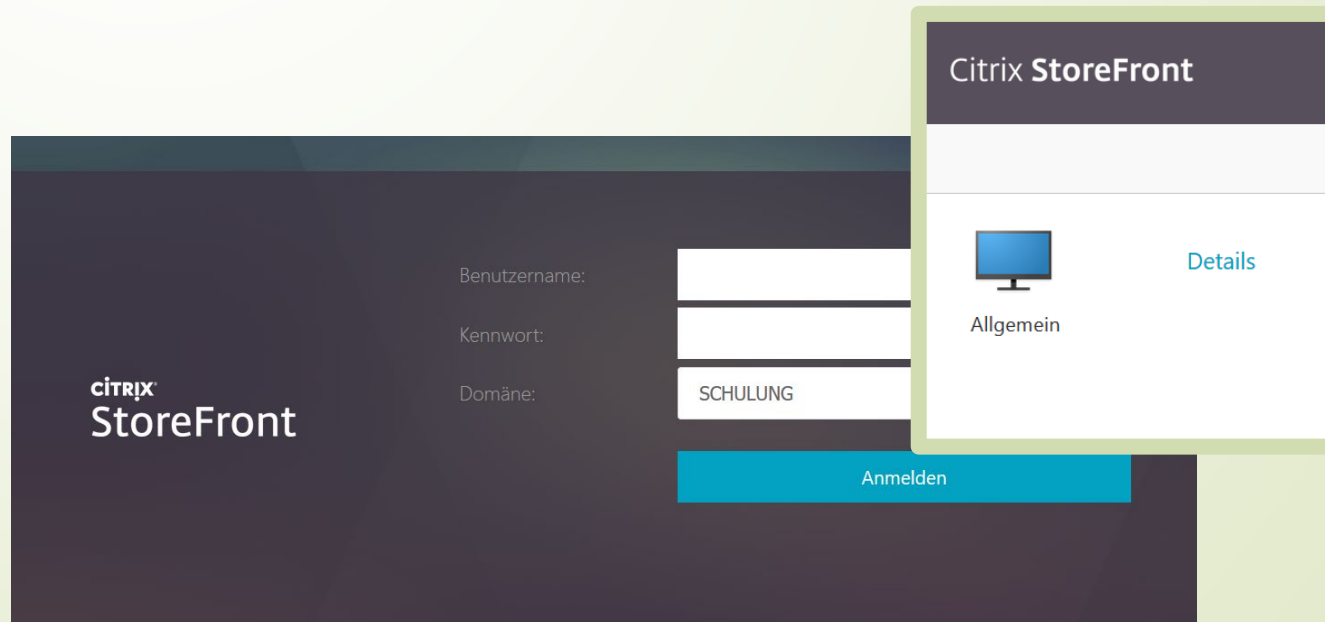
PC-Pool-Admin, Per Mail: pcpool@khsb-berlin.de

Arbeiten von daheim (Fernzugriff)

- Nutzung von Windows 10, Office 2016, Bibliotheks-Datenbanken (wie im PC-Pool)

Web: <https://study.khsb-berlin.de>
Login: Matrikel-Nr.+0

- Anleitung unter <https://www.khsb-berlin.de/en/Technische%20Dienste>
Unterpunkt: Virtueller Arbeitsplatz



The image shows a screenshot of the Citrix StoreFront login interface. The main area has a dark blue background with the 'CITRIX StoreFront' logo on the left. On the right, there are three input fields for 'Benutzername:', 'Kennwort:', and 'Domäne:'. The 'Domäne:' field contains the text 'SCHULUNG'. Below these fields is a blue button labeled 'Anmelden'. To the right of the main login area, there is a smaller, light green-bordered box titled 'Citrix StoreFront'. This box contains a monitor icon, the text 'Allgemein', and a link labeled 'Details'.

Wer hilft bei Problemen?

- **Arbeiten von zuhause (VDI), WLAN**
Per Mail an pcpool@khsb-berlin.de
- **Studentische Mailadresse:** vorname.nachname@stud.khsb-berlin.de
Per Mail an pcpool@khsb-berlin.de
- **Lernplattform Moodle:** Matrikel-Nr.+0
Per Mail an moodle@khsb-berlin.de
- oder **telefonisch** unter: **030 50 10 10 66**